A/1

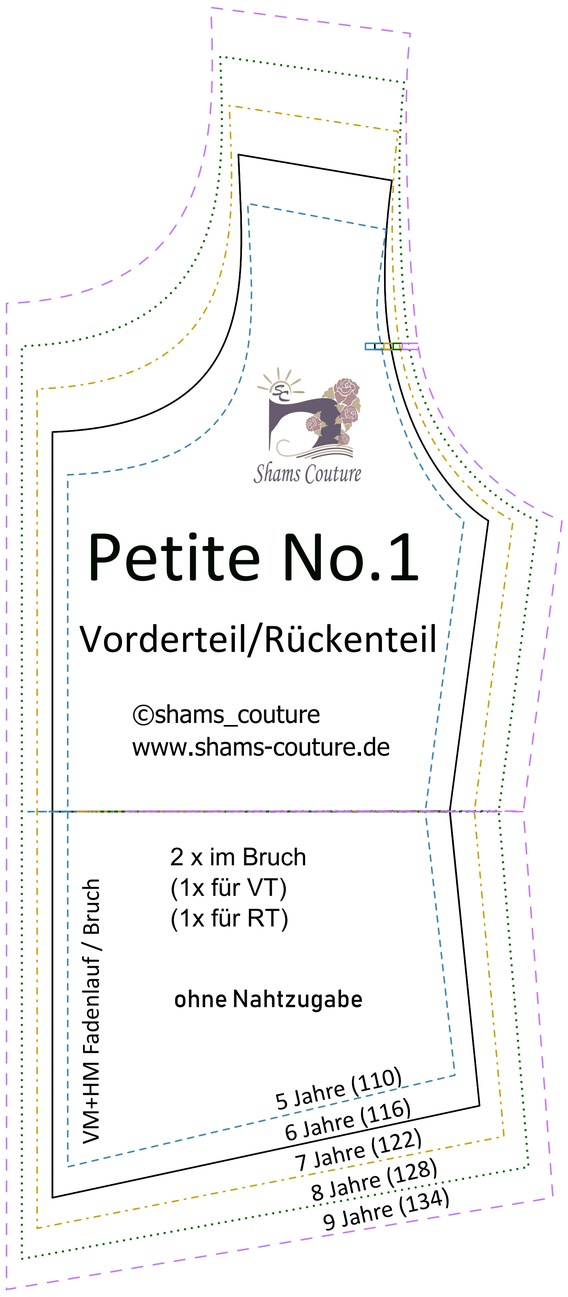
Shams Couture
Petite No.1
Vorderteil/Rückenteil
©shams_couture
www.shams-couture.de
2 x im Bruch
(1x für VT)
(1x für RT)
ohne Nahtzugabe
VM+HM Fadenlauf / Bruch
5 Jahre (110)
6 Jahre (116)
7 Jahre (122)
8 Jahre (128)
9 Jahre (134)

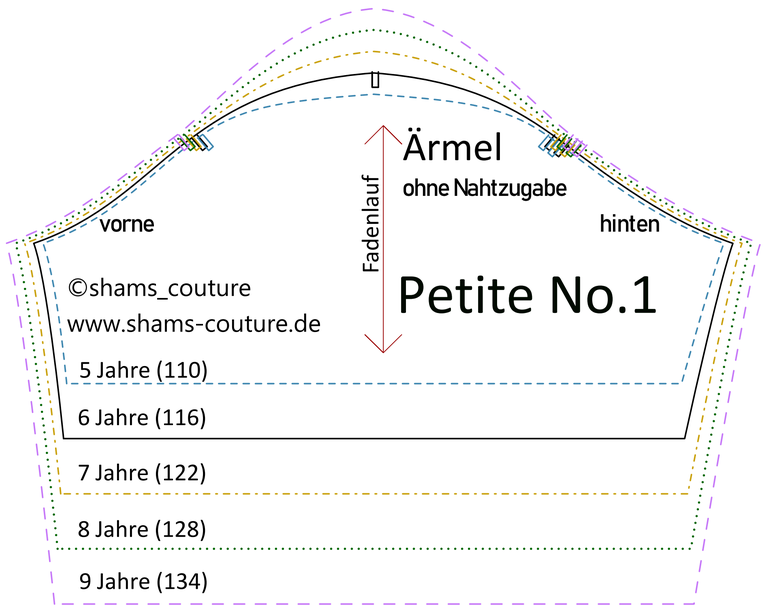
Ärmel
ohne Nahtzugabe
vorne
hinten
Fadenlauf
©shams_couture
www.shams-couture.de
Petite No.1
5 Jahre (110)
6 Jahre (116)
7 Jahre (122)
8 Jahre (128)
9 Jahre (134)

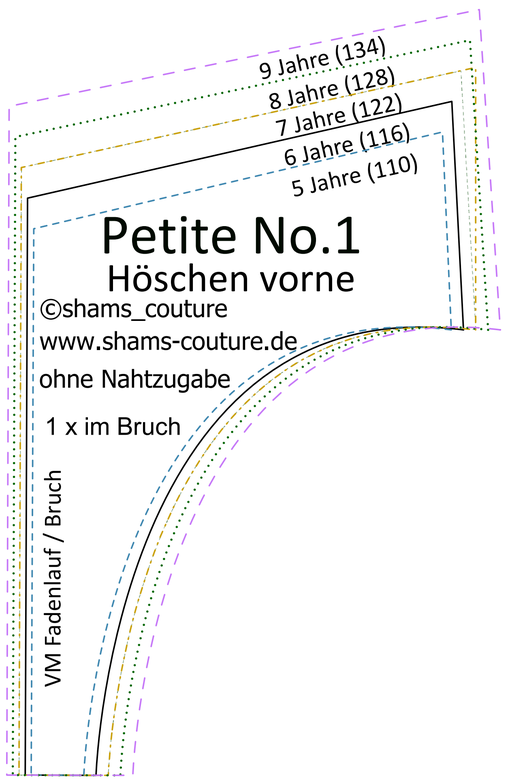
9 Jahre (134)
8 Jahre (128)
7 Jahre (122)
6 Jahre (116)
5 Jahre (110)
Petite No.1
Höschen vorne
©shams_couture
www.shams-couture.de
ohne Nahtzugabe
1 x im Bruch
VM Fadenlauf / Bruch

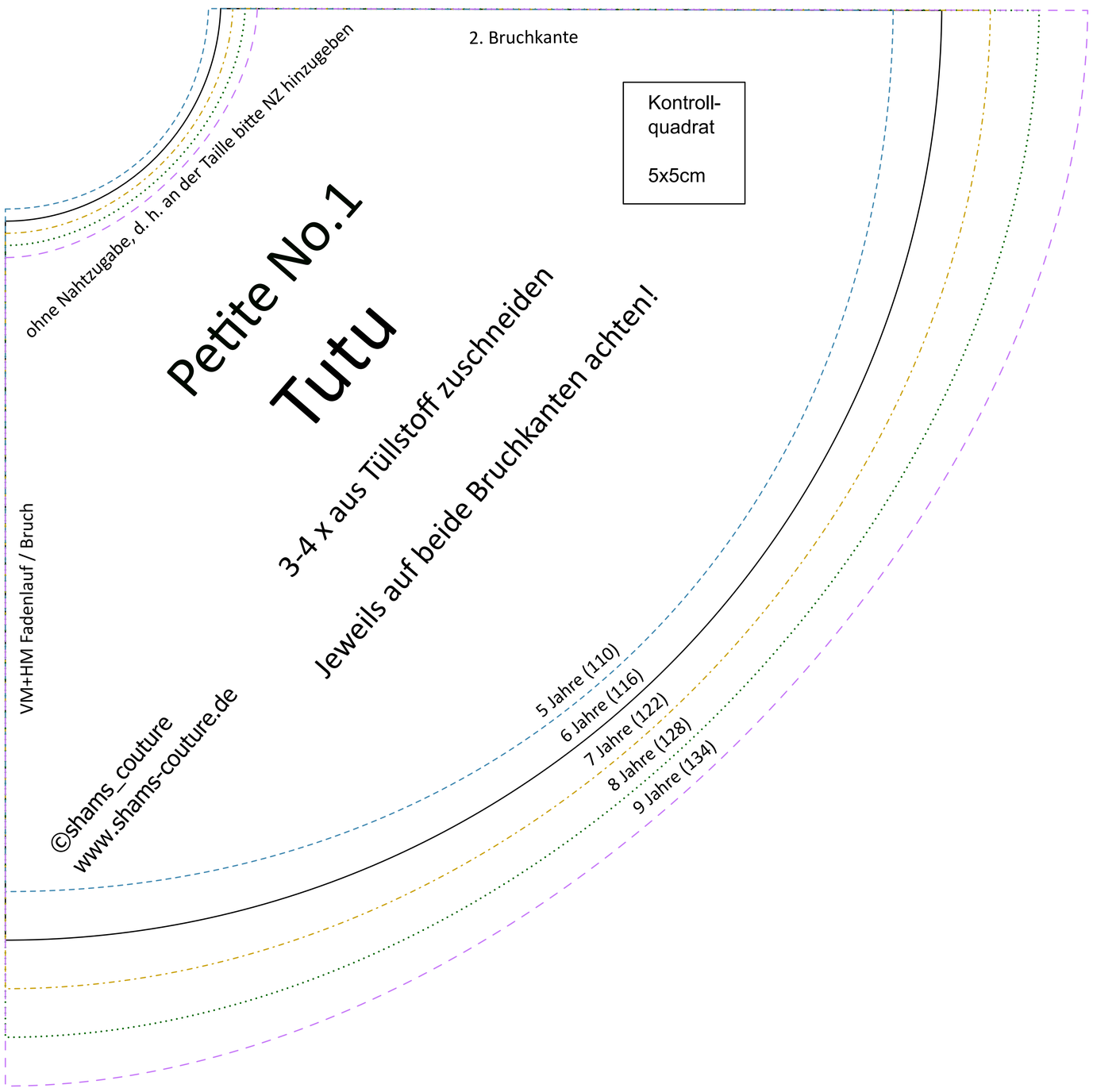
2. Bruchkante
Kontroll-
quadrat
5x5cm
ohne Nahtzugabe, d. h. an der Taille bitte NZ hinzugeben
Petite No.1
Tutu
3-4 x aus Tüllstoff zuschneiden
Jeweils auf beide Bruchkanten achten!
VM+HM Fadenlauf / Bruch
©shams_couture
www.shams-couture.de
5 Jahre (110)
6 Jahre (116)
7 Jahre (122)
8 Jahre (128)
9 Jahre (134)

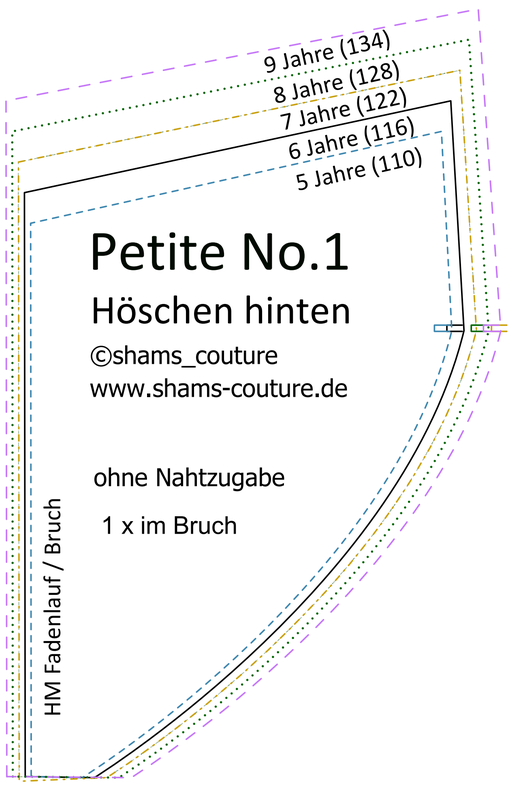
9 Jahre (134)
8 Jahre (128)
7 Jahre (122)
6 Jahre (116)
5 Jahre (110)
Petite No.1
Höschen hinten
©shams_couture
www.shams-couture.de
ohne Nahtzugabe
1 x im Bruch
HM Fadenlauf / Bruch